

УПРАВЛЕНИЕ ФЕДЕРАЛЬНОЙ СЛУЖБЫ
ГОСУДАРСТВЕННОЙ СТАТИСТИКИ
ПО ХАБАРОВСКОМУ КРАЮ, МАГАДАНСКОЙ
ОБЛАСТИ, ЕВРЕЙСКОЙ АВТОНОМНОЙ ОБЛАСТИ
И ЧУКОТСКОМУ АВТОНОМНОМУ ОКРУГУ

Структура и динамика миграционных потоков в Хабаровском крае





ОБЩИЕ ИТОГИ МИГРАЦИИ НАСЕЛЕНИЯ

ЧЕЛОВЕК

за 2013-2022

МИГРАЦИОННАЯ УБЫЛЬ

-27250

ЧЕЛОВЕКА



Число прибывших

Число выбывших

Миграционный прирост





ПРИБЫВШИЕ МИГРАНТЫ ПО ВИДАМ И СРОКАМ РЕГИСТРАЦИИ

В ПРЕДЕЛАХ РОССИИ

2022 ГОД

По видам регистрации
(в % к общему числу прибывших)



- Зарегистрированы в новом месте жительства
- Возвратились к месту жительства временного пребывания на другой территории
- Прибыли к месту пребывания на срок 9 месяцев и более

По срокам регистрации
(в % к числу прибывших из места жительства к месту пребывания)



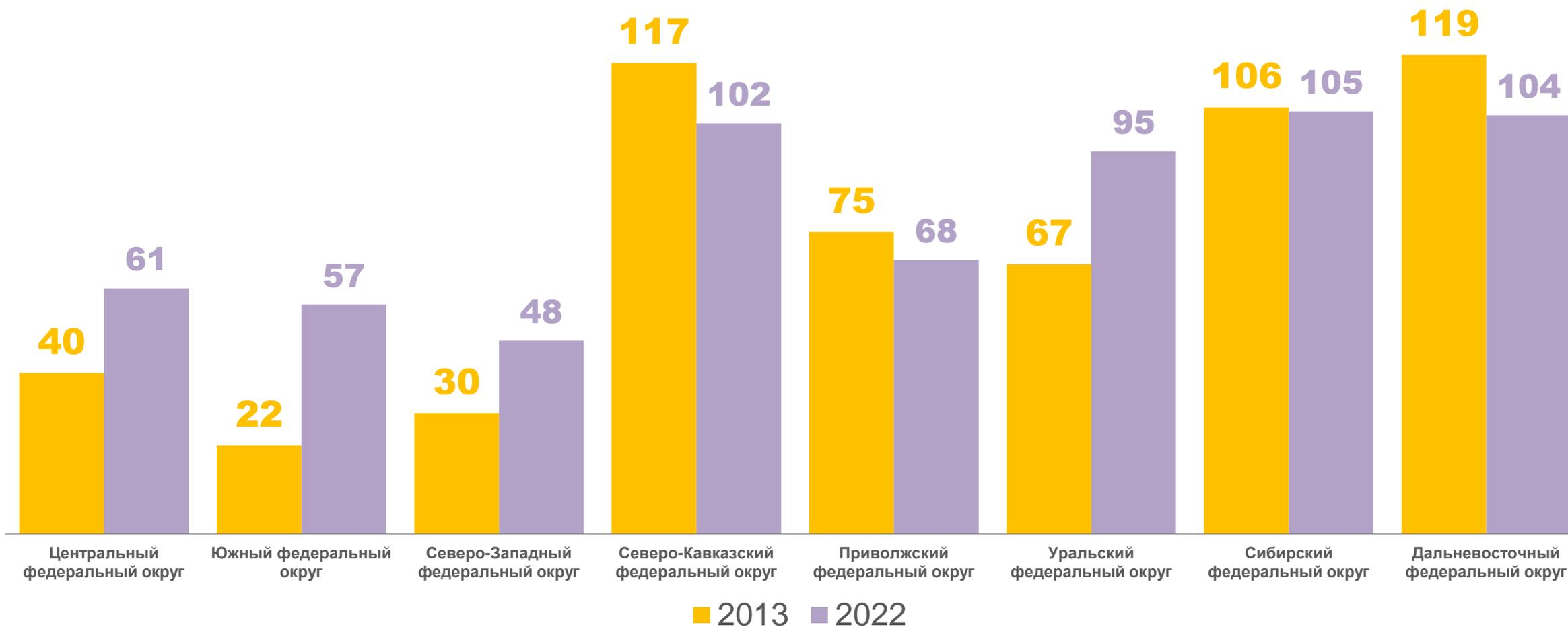
- От 9 месяцев до 1 года
- 1 год
- 2 года
- 3 года
- 4 года
- 5 лет и более





РЕЗУЛЬТАТИВНОСТЬ МИГРАЦИИ

ПРИБЫВШИХ НА 100 ВЫБЫВШИХ





РЕЗУЛЬТАТИВНОСТЬ МИГРАЦИОННОГО ВЗАИМОДЕЙСТВИЯ ХАБАРОВСКОГО КРАЯ С ДАЛЬНЕВОСТОЧНЫМИ ТЕРРИТОРИЯМИ В 2022 ГОДУ

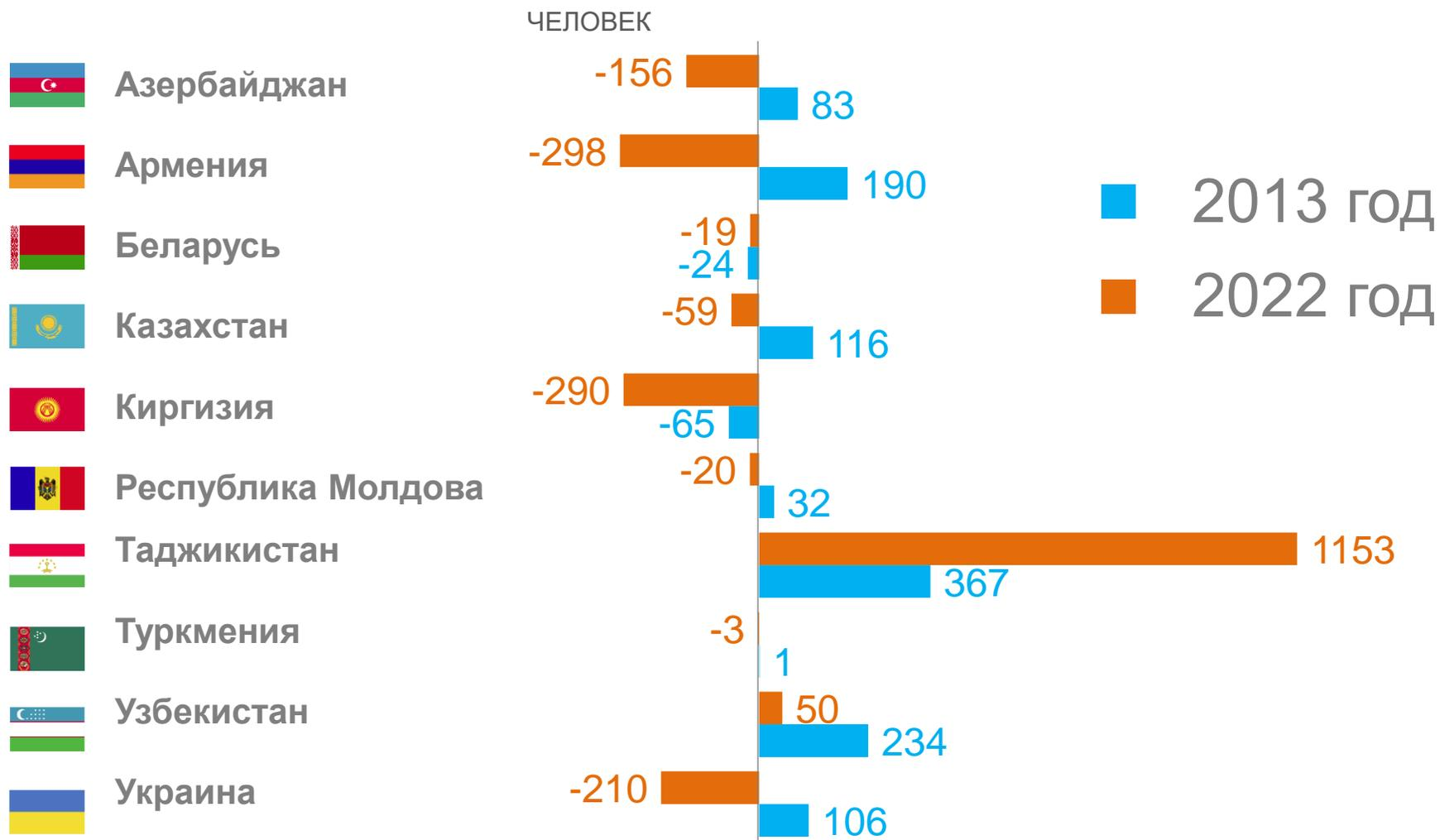
ПРИБЫВШИХ НА 100 ВЫБЫВШИХ

РЕСПУБЛИКА БУРЯТИЯ	103
РЕСПУБЛИКА САХА(ЯКУТИЯ)	90
ЗАБАЙКАЛЬСКИЙ КРАЙ	153
КАМЧАТСКИЙ КРАЙ	78
ПРИМОРСКИЙ КРАЙ	106
АМУРСКАЯ ОБЛАСТЬ	120
МАГАДАНСКАЯ ОБЛАСТЬ	94
САХАЛИНСКАЯ ОБЛАСТЬ	122
ЕАО	136
ЧАО	79





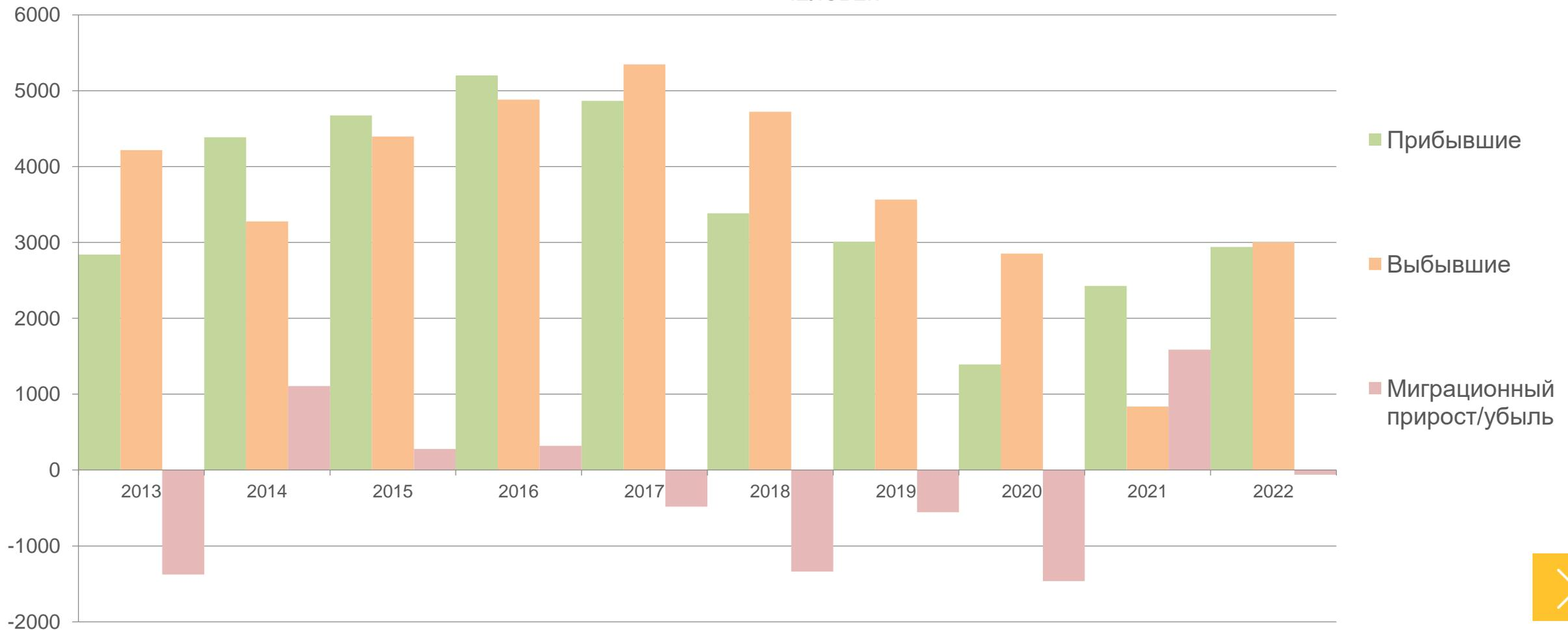
МИГРАЦИОННЫЙ ПРИРОСТ (УБЫЛЬ) СО СТРАНАМИ СНГ





МИГРАЦИОННЫЙ ОБМЕН ХАБАРОВСКОГО КРАЯ СО СТРАНАМИ ДАЛЬНОГО ЗАРУБЕЖЬЯ

ЧЕЛОВЕК





**Благодарю
за внимание!**

